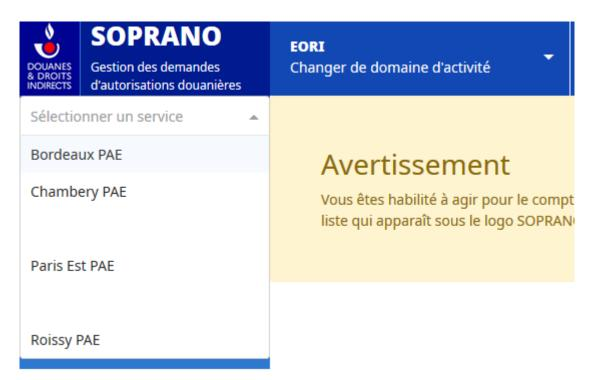
Step by step SOPRANO EORI (non-EU operators)

EORI application

* Click on « entrer dans le domaine d'activité EORI »



* Click on « sélectionner un service » : the competent service for non EU operators applying for an EORI number is DG-COMINT1-STATUT DES OPERATEURS .



I – Applying for an EORI number:

The EORI application comes with 3 steps:

1. Designation of the competent service which will manage your application (always DG-COMINT1-STATUT DES OPERATEURS if you are a non EU operator)

(i)	Sélectionnez le pôle d'action économique (PAE) dans le ressort duquel se situe votre établissement. Dans le cas où le service désigné est incorrect, celui-ci réaffectera votre demande au service compétent. Vous devez choisir votre PAE pour les demandes d'EORI français, et le service compétent "DG-COMINT1-STATUT DES OPERATEURS" pour les demandes d'EORI des pays tiers.							
	Service npétent	Service compétent	*	Cliquez ici pour ouvrir la carte interactive des services de la douane française				

2. Informations

If you are a non EU operator and you are registered with a french legal entity number, its mandatory to apply only with your SIRET number

2. Informations								
SIREN : Please do not fill the SIREN field if you are a non-EU economic operator - Merci de ne pas remplir le champ SIREN si vous êtes un opérateur économique hors UE.								
* Vous déposez avec un numéro SIREN ?	● Oui ○ Non							
* Vous déposez avec un numéro SIRET ?	○ Oui ● Non							
* Vous êtes une :	○ Personne physique							
	Personne morale							
	 Association de personnes ayant la capacité de faire des actes juridiques sans avoir le statut de personne morale 							
Vous déposez en tant que titulaire de l'agrément de représentant en douane	○ Oui ● Non							

3. Déclaration


If you indicate your SIRET number, the fields will complete themselves automatically.

If you don't have a SIRET number, you must fill each field manually.



4. Contact

Those fields are now mandatory. If you're applying for an EORI number for another operator, its your contact data that you must indicate.



5. EU VAT numbers

Indicate here if you have another VAT number granted by another EU member state.



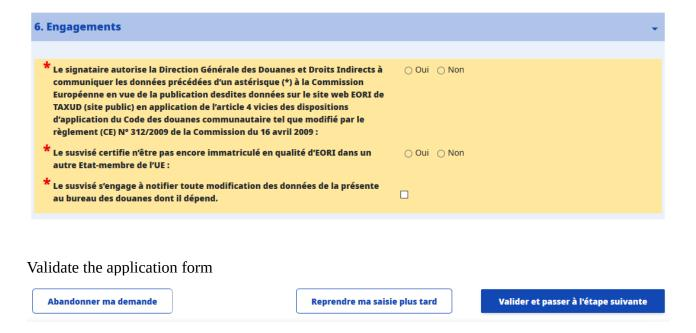
6. Engagements

The 3 following statements and engagements have to be confirmed:

Authorisation to the french customs to communicate mandatory fields to the European Commission for the communication on the public website of the TAXUD https://ec.europa.eu/taxation_customs/dds2/eos/eori_validation.jsp?Lang=fr.

Engagement that you do not have another EORI number in another EU member state.

Engagement to notify the french Customs every modification of the data in the EORI number



The application form can be: abandonned, interrupted until further indications, or validated.

II – Summary:

The application is summerized in order to control if all indications are correct. If this is the case, the operator must click on « soumettre ma demande »



III – *Transmission to the administration*

The application is forwarded to the french customs services in order to be treated.

